

MOJA KNJIŽNICA – COBISS+

Navodila za oblikovanje lastnega profila, vpis v knjižnico, rezervacija gradiva, Biblos

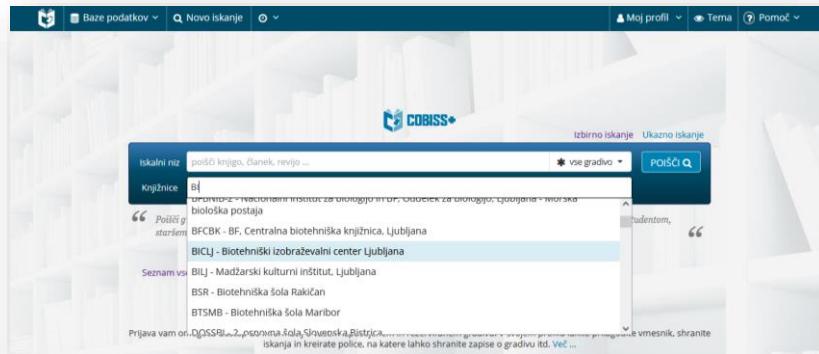
Vsebina

- 1 UPORABA SPLETNE APLIKACIJE COBISS PLUS
 - 1.1 Prijava v Moj profil
 - 1.2 Postani član v izbrani knjižnici – spletni vpis
 - 1.3 Rezerviranje gradiva preko spleta
- 2 IZPOSOJA IZ ZBIRKE sBIBLOS
 - 2.1 Dostop do e-zbirke preko šolske knjižnice
 - 2.2 Neposredni dostop do zbirke
- 3 UPORABA E-ZBIRKE BIBLOS
 - 3.1 Izposoja e-knjig preko aplikacije COBISS+
 - 3.2 Izposoja ali nakup v zbirki BIBLOS

1 UPORABA SPLETNE APLIKACIJE COBISS PLUS

Z iskalnikom Google poiščemo aplikacijo COBISS+.

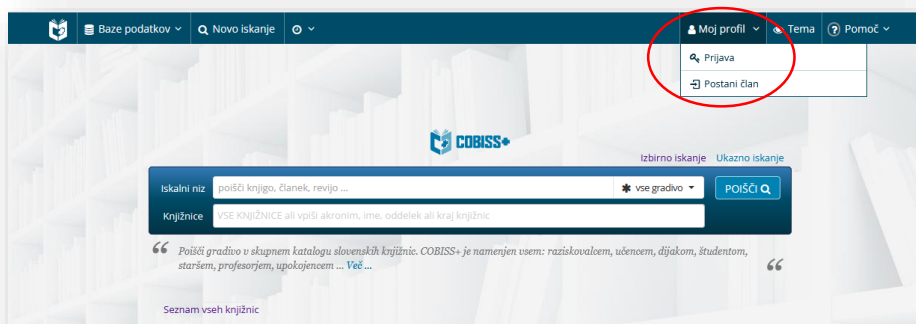
Odpre se osnovni **iskalni obrazec**. V katalogu lahko iščemo vire po vseh knjižnicah-članicah sistema ali samo v določeni knjižnici (določiš jo v vrstici *Knjižnice* – npr. BICLJ, MKL).



Če želimo knjige rezervirati preko sistema, moramo imeti odprt svoj profil, v katerem lahko shranjujemo lastne predloge za branje, lastna iskanja in vidimo evidenco izposojenih in rezerviranih knjig v knjižnicah, katerih člani smo, ter po potrebi izposojajo tudi podaljšamo.

V razdelku *Moj profil* lahko izberemo

- **Prijava** – za vstop v knjižnico,
- **Postani član** - za vpis v katero od knjižnic sistema, npr. MKL – Mestna knjižnica Ljubljana.



NA VSEBINO

1.1 Prijava v Moj profil

V razdelku *Moj profil* izberemo možnost **Prijava**.

V svoj profil se lahko prijavimo na več načinov. Uporabniki knjižnice BIC Ljubljana se lahko prijavimo preko **AAI-prijave**. Pri tem uporabimo **šolski mail in geslo** zanj.

- Izberemo Arnes, nato vnesemo šolski e-naslov in geslo.

- Odpre se uporabniški profil.

- V nastavitvah lahko spremenimo osebne podatke in način obveščanja.
- S klikom na kvadratik **Izposojeno/podaljšanje** si lahko ogledamo seznam izposojenih knjig in jih lahko enkrat podaljšamo.
- S klikom na kvadratik **Rezervacije/preklic** lahko pogledamo svoje rezervacije. Dokler niso v obdelavi, jih lahko prekličemo.

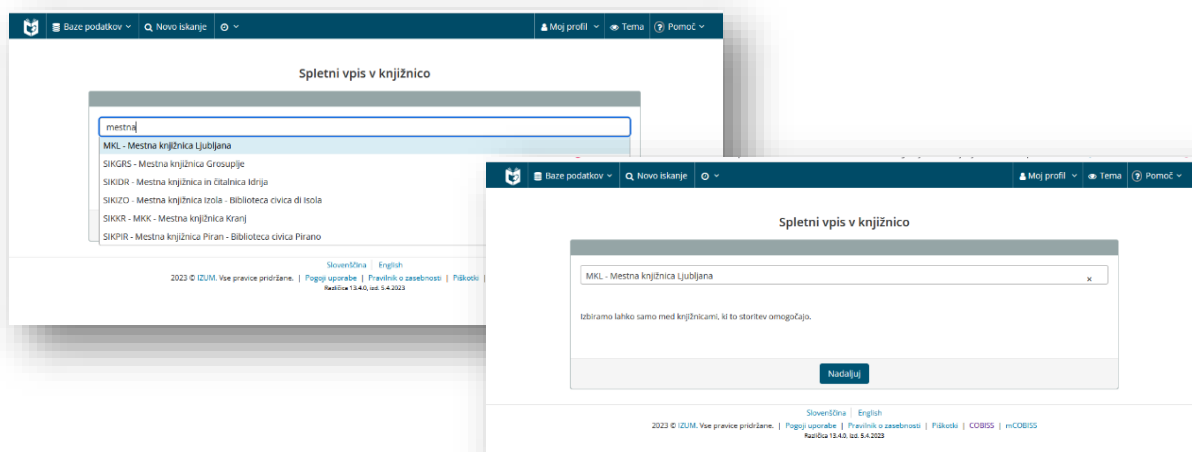
[NA VSEBINO](#)

1.2 Postani član v izbrani knjižnici – spletni vpis

V razdelku *Moj profil* izberemo **Postani član**. Vpis v eno od splošnih knjižnic je dobrodošel, ker lahko z e-naslovom in geslom, ki ju navedemo pri vpisu, dostopamo tudi do e-knjig Biblos, e-zvočnih knjig Audiobook, e-filmov Kanopy ter ostalih e-virov v digitalni knjižnici izbrane knjižnice.



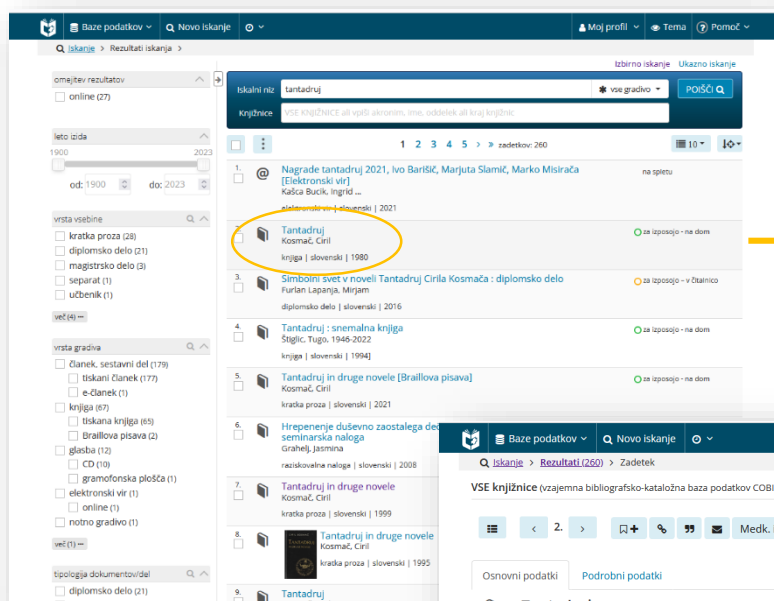
- V obrazec vpišemo pojem ali akronim in izberemo ustrezen zadetek s spustnega seznama. Potrdimo z gumbom **Nadaljaj**.



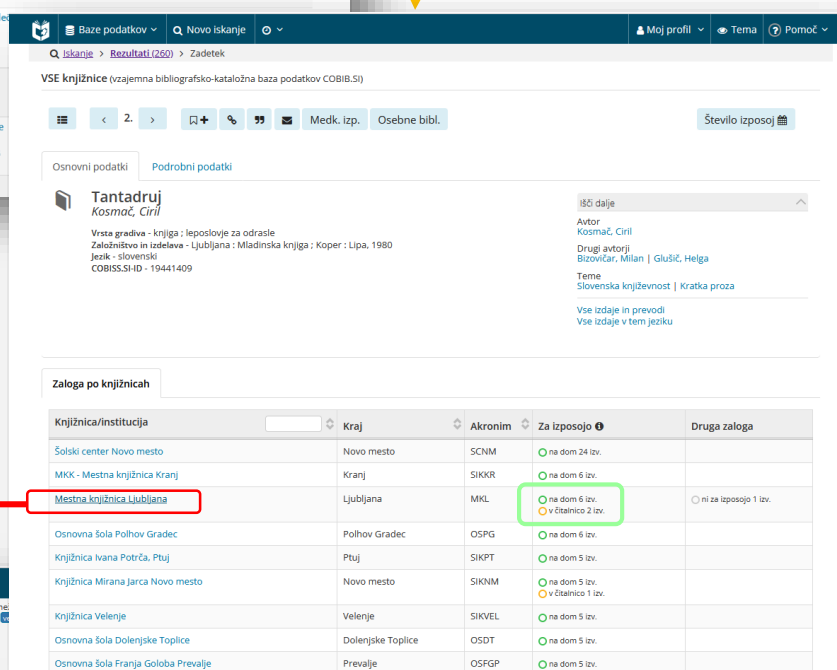
- V obrazec vpišemo svoje podatke in pošljemo.

[NA VSEBINO](#)

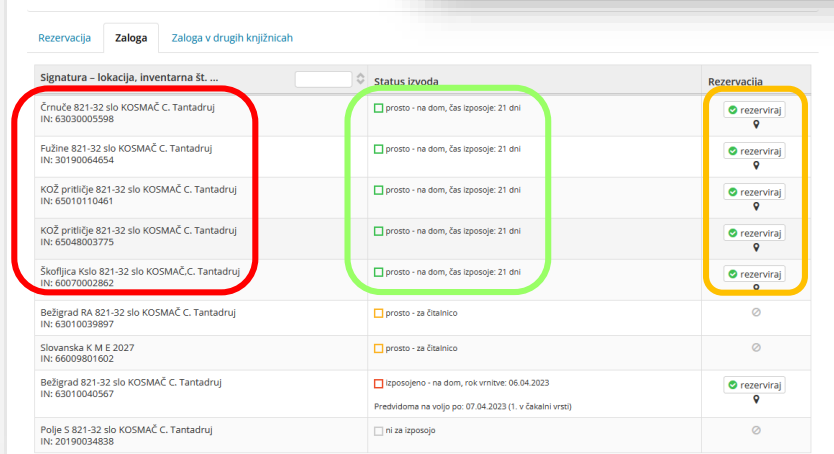
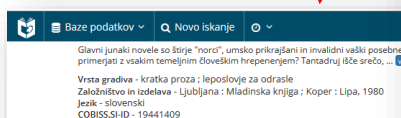
1.3 Rezerviranje gradiva preko spleta



V katalogu poiščemo publikacijo in s klikom nanjo pogledamo, v katerih knjižnicah se nahaja in koliko izvodov je na voljo.



- Izberemo knjižnico.



- Nekatero mestne knjižnice imajo več ločenih enot in več izvodov istega naslova.

→ Tako v sklopu Mestne knjižnice Ljubljana (MKL) izberemo knjižnico, ki ima prosto gradivo, in publikacijo rezerviramo s pritiskom na gumb **Rezerviraj**.

- Kadar izbiramo publikacije iz knjižnice BICLJ, pri izbiri gradiva pazimo na oznako pred inventarno številko, ki pomeni, v katerem oddelku knjižnice se gradivo nahaja, in sicer IŽANSKA – na Ižanski cesti (pokriva ŽŠ, VSŠ, MIC), MESTNI LOG – na Cesti v Mestni log (pokriva GVŠ).

VSE knjižnice (vsajena bibliografsko-kataložna baza podatkov COBISS)

Osnovni podatki Podrobni podatki

Muriša
Lainšček, Feri

Vrsta gradiva : roman : leposlovje za odrasle
Založništvo in izdava : Ljubljana : Študentska založba, 2006
jezik : slovenski
ISBN : 961-242-075-0; 978-961-242-075-8
COBISS.SI-ID : 229309696
Prevezač(e) : Dobro knjige

ISO dalje
Avtor : Lainšček, Feri
Drugi avtorji : Virk, Tomo | Košir, Manca, 1948-
Teme : Lainšček, Feri, 1959- | "Muriša"
Vse izdaje in prevodi
Vse izdaje v tem jeziku

Digitalne vsebine: dCOBISS

Zaloga po knjižnicah

Knjižnica/institucija	Kraj	Akronim	Za izposajo	Druška zaloga
Biotehniška šola Maribor	Maribor	BTSMB	na dom 4 izv.	
Biotehniški center Naklo	Naklo	BCN	na dom 3 izv.	
Biotehniški izobraževalni center Ljubljana	Ljubljana	BICLJ	na dom 12 izv.	
Gim Novo mesto - center biotehnik in turizma	Novo mesto	KSGRM	na dom 10 izv.	

Rezervacija Zaloga Zaloga v drugih knjižnicah

Signatura - lokacija, inventarna št. ...	Status izvoda	Rezervacija
MESTNI LOG 821 sliv/dom LAINŠČEK, F. Muriša IN: 100005269	prosto - na dom, čas izposoje: 14 dni	rezerviraj
MESTNI LOG 821 sliv/dom LAINŠČEK, F. Muriša IN: 100005268	prosto - na dom, čas izposoje: 14 dni	rezerviraj
MESTNI LOG 821 sliv/dom LAINŠČEK, F. Muriša IN: 100005217	prosto - na dom, čas izposoje: 14 dni	rezerviraj
MESTNI LOG 821 sliv/dom LAINŠČEK, F. Muriša IN: 100005216	prosto - na dom, čas izposoje: 14 dni	rezerviraj
IŽANSKA 821 sliv/dom LAINŠČEK, F. Muriša IN: 200001184	prosto - na dom, čas izposoje: 14 dni	rezerviraj
IŽANSKA 821 sliv/dom LAINŠČEK, F. Muriša IN: 200001183	prosto - na dom, čas izposoje: 14 dni	rezerviraj

- S klikom na **Rezerviraj** se odpre okno z našimi podatki (ime in priimek, številka izkaznice). Če številka izkaznice ni pravilna, lahko dodamo drugo (v primeru, da smo včlanjeni v več knjižnic). Podatke potrdimo s klikom na kvadrček.

Izberite knjižnično izkaznico:

☐ BICLJ: [redacted]

Če na seznamu ni želene knjižnične izkaznice, [dodajte novo](#).

V redu

- Odpre se okno s potrdilom prejetja rezervacije. Zapremo ga s klikom na gumb **V redu**. V svojem profilu si lahko ogledamo seznam rezervacij. Dokler niso obdelane, tj. pripravljene za prevzem, jih lahko prekliče.

Rezervacija je uspeša.

Prejeli smo vaš zahtevek za rezervacijo gradiva. Izbrano gradivo bo čakalo v knjižnici do 08.04.2023. Priporočamo, da pred prevzemom preverite status gradiva v izposoji.
Članska izkaznica: [redacted]

V redu

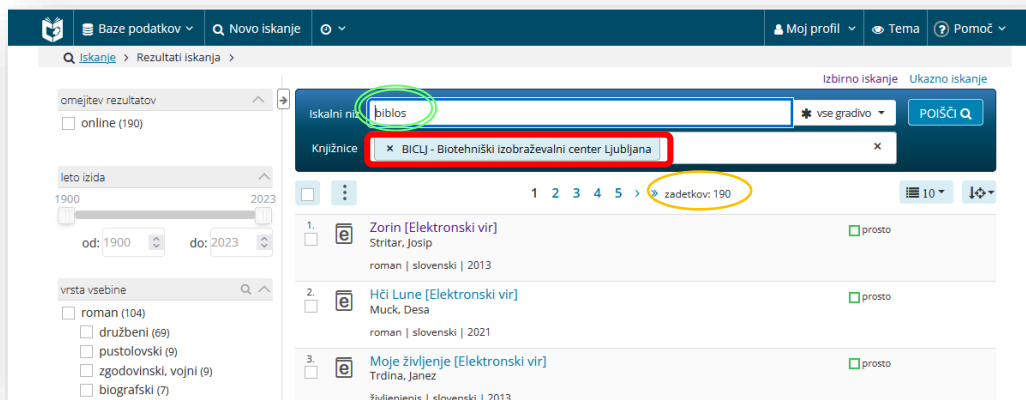
2 IZPOSOJA IZ ZBIRKE sBIBLOS

Zbirka sBIBLOS je projektno oblikovana za potrebe šolskih knjižnic in predstavlja ožji izbor iz zbirke Biblos. Tudi do te zbirke lahko dostopamo preko **AAI-prijave** kot uporabniki svoje šolske knjižnice. To lahko storimo na dva načina, tj. preko aplikacije COBISS+ ali neposredno z vstopom v zbirko preko spletnega iskalnika.

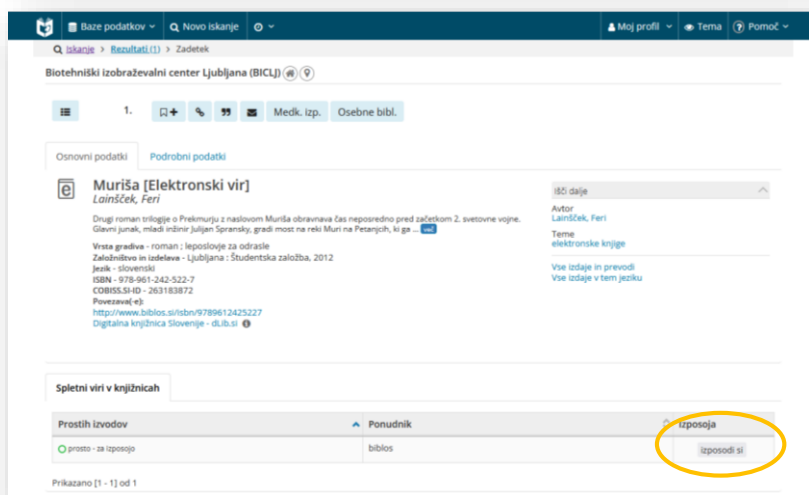
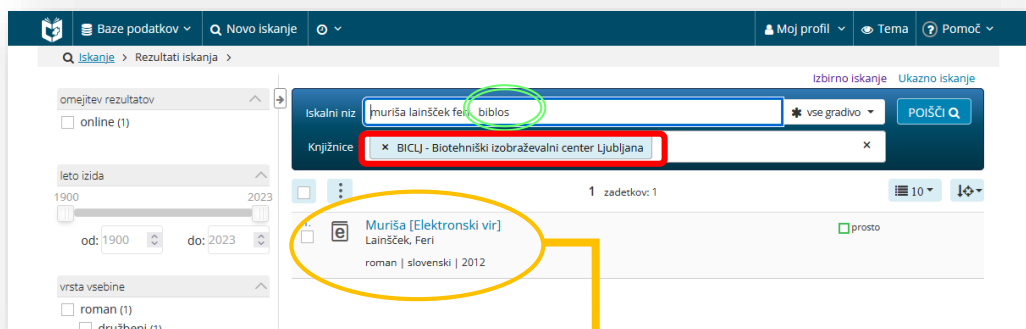
2.1 Dostop do e-zbirke preko šolske knjižnice

Do zbirke dostopamo preko šolske knjižnice v aplikaciji COBISS+.

Za iskanje moramo **izbrati svojo šolsko knjižnico**, v iskalnem nizu pa vpišemo besedo **biblos**. Izpišejo se vse publikacije iz zbirke sBiblos.

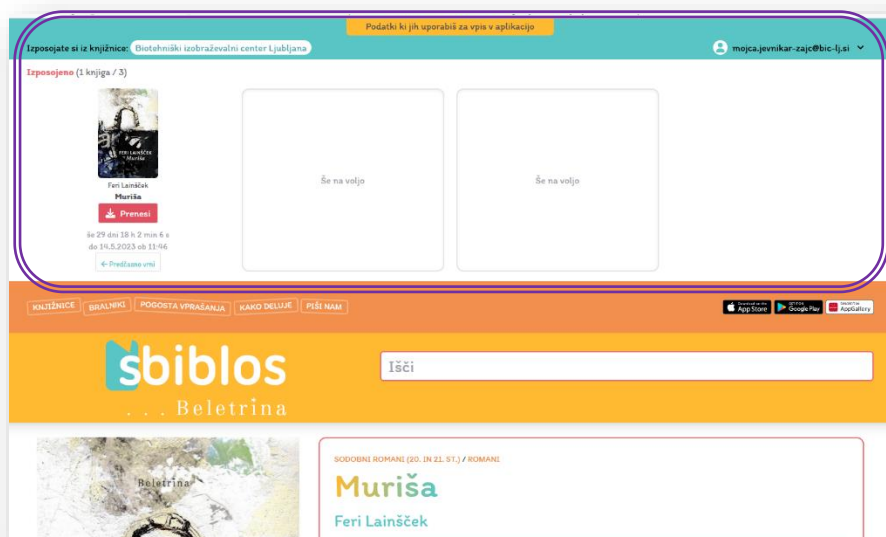


- Tudi v primeru, če vemo, kaj iščemo, in želimo to poiskati v zbirki sBiblos, iskalni zahtevi dodamo besedo **biblos**. Izbrana mora biti šolska knjižnica.



- Potrđimo izbrani zadetek.
- Med prostimi izvodi kliknemo na polje **Izposodi si**.

- Če še nismo prijavljeni v svoj profil, se nam samodejno prikaže obrazec za prijavo.
- Po potrditvi **Izposodi si** oz. po prijavi v sistem se odpre okno z našimi podatki (ime in priimek, številka izkaznice). Če številka izkaznice ni pravilna, lahko dodamo drugo (v primeru, da smo včlanjeni v več knjižnic).



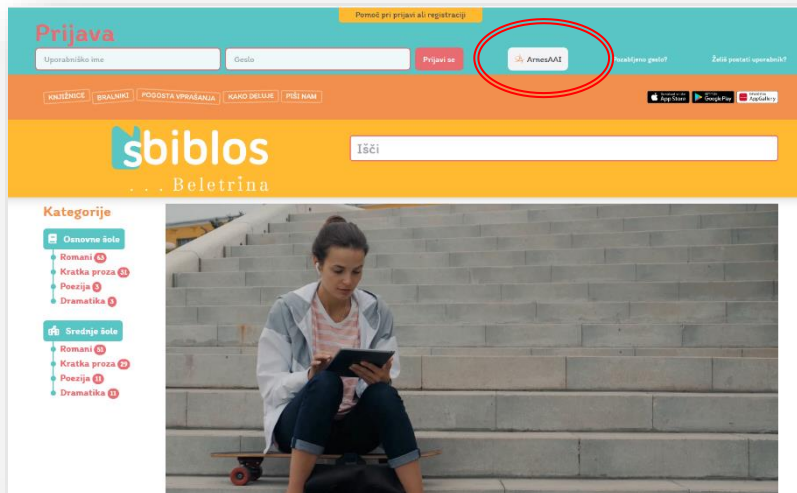
- Odpre se aplikacija **sbiblos**, kjer na vrhu strani vidimo podatke o svoji izposoji.

- Podatke o izposoji lahko preverimo tudi v **Moji knjižnici** v COBISS+.
- Knjigo lahko predčasno vrnemo, v nasprotnem primeru, se datoteka po pretečeni izposoji zaklene

Rok izposoje poteče	Naslov	Drugi podatki	Ponudnik	Izposojeno	Predčasno vrni
14.05.2023 11:46:16	Muriša: Elektronski vir	Lainšček, Feri	biblos	14.04.2023 11:46:16	Vrni

2.2 Neposredni dostop do zbirke

Z iskalnikom poiščemo sBiblos (<https://www.sbiblos.si/>).



- Prijavimo se preko AAI-prijave.

- Izbiramo po kategorijah ali z iskalnikom. S klikom na polje **Izposodi** (spodnji rob slike) si knjigo izposodimo.

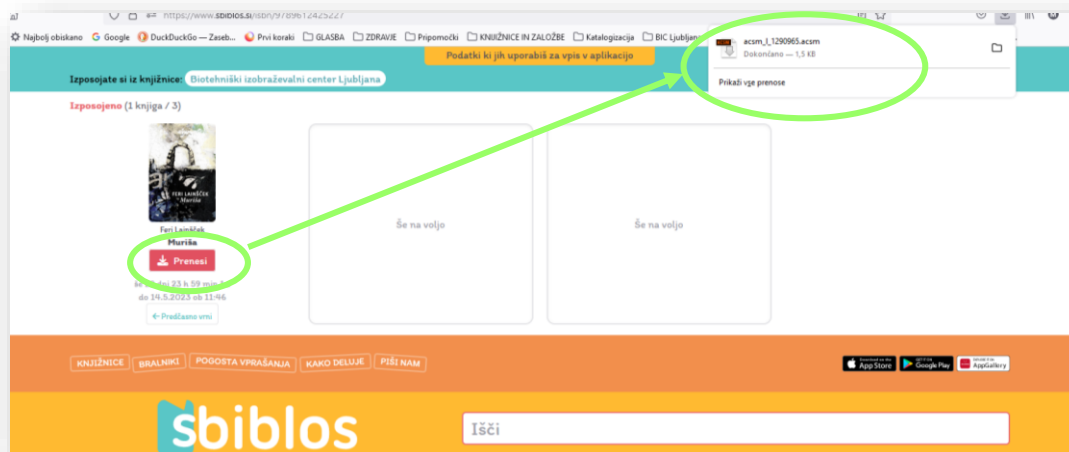
PRIVAJNI PODATKI

ISKALNIK

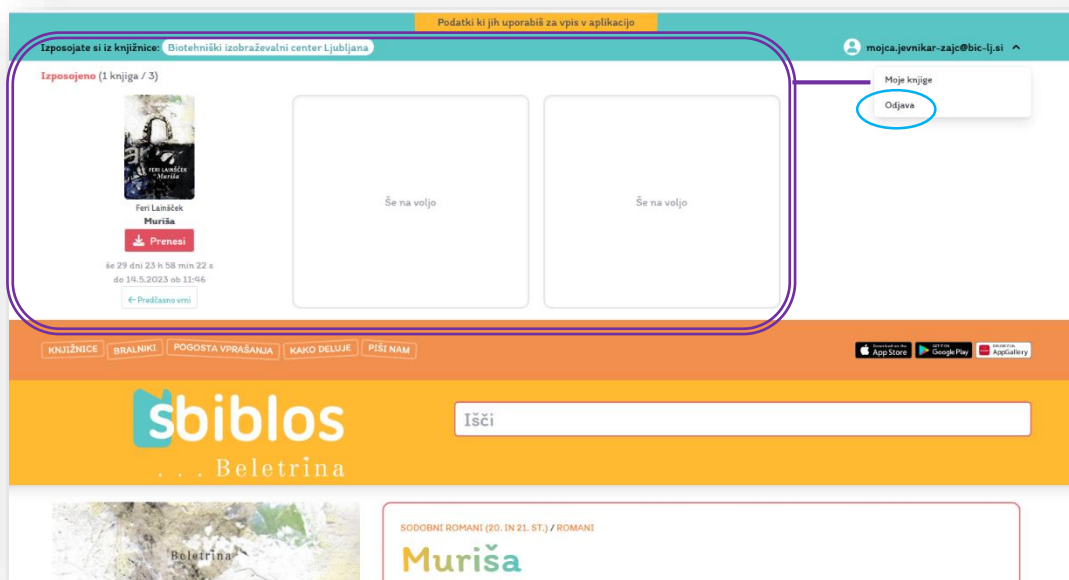
IZPOSODI

- Potrdimo izposoj.

- Kliknemo na gumb **Prenesi**.



- Na vrhu strani se pokažejo podatki o knjigah, ki jih imamo izposojene. Pri imenu je polje za odjavo.



[NA VSEBINO](#)

3 UPORABA E-ZBIRKE BIBLOS

E-knjige iz te zbirke si lahko izposodimo ali kupimo. Za uporabo Biblos-a moramo imeti uporabniški račun ter biti včlanjeni v splošno ali drugo knjižnico, kjer imamo člansko izkaznico in geslo za spletno uporabo. Do e-knjig zbirke lahko dostopamo preko aplikacije COBISS+ (izposoja preko knjižnic) ali spletnega iskalnika (izposoja neposredno iz zbirke).

3.1 Izposoja e-knjig preko aplikacije COBISS+

Knjige iščemo po zalogi knjižnic sistema in si jo izposodimo iz digitalne hrambe posamezne knjižnice.

Možnosti iskanja:

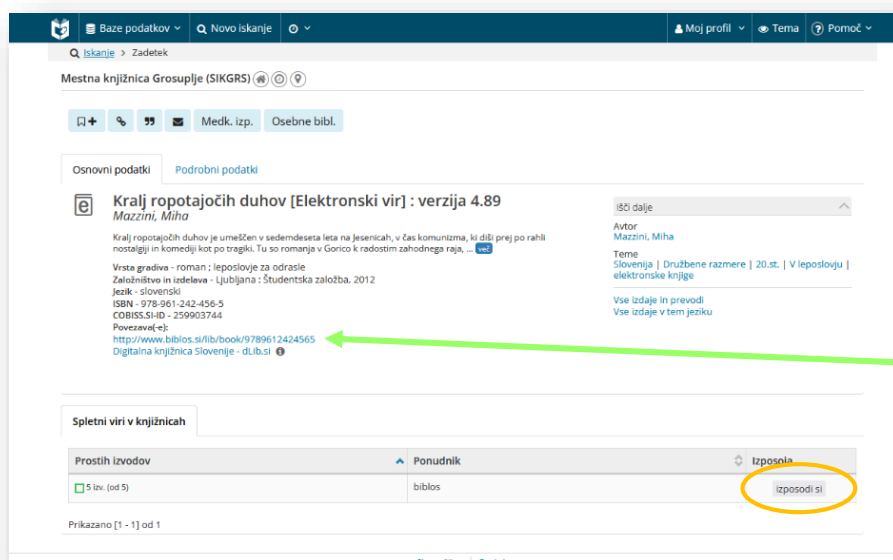
- širša iskalna zahteva – podatki o knjigi, ki jih vemo (npr. avtor, naslov, založba, leto), iskanje omejimo z vrsto gradiva (**e-knjiga**); med zadetki so aplikacije s spleta (**na spletu**) ali iz Biblosa (**za izposojajo**);
- ožja iskalna zahteva – podatki o knjigi, ki jih vemo (npr. avtor, naslov, založba, leto), dodamo besedico **biblos**.

Izberemo enega od zadetkov.

Spletni viri v knjižnicah

Knjižnica/institucija	Kraj	Akronim	Prostih izvodov	Ponudnik	Izposoja
Knjižnica Jožeta Udoviča	Cerknica	SIKCR	5 izv. (od 5)	biblos	izposodi si
Mestna knjižnica Grosuplje	Grosuplje	SIKGRS	5 izv. (od 5)	biblos	izposodi si
Mestna knjižnica in Čitalnica Idrija	Idrija	SIKIDR	5 izv. (od 5)	biblos	izposodi si
Knjižnica Lenart	Lenart v Slovenskih goricah	SIKLTN	5 izv. (od 5)	biblos	izposodi si
II. gimnazija Maribor	Maribor	DGM	5 izv. (od 5)	biblos	izposodi si
Gimnazija Bežigrad Ljubljana	Ljubljana	GBEZ	5 izv. (od 5)	biblos	izposodi si
Gimnazija Ptuj	Ptuj	GPT	5 izv. (od 5)	biblos	izposodi si

- Izberemo knjižnico, ki hrani izvide e-knjige.



- Z izbiro knjižnice se odpre seznam virov. Kliknemo na gumb **Izposodi si**.

Če se odločimo, da si bomo knjigo raje izposodili neposredno iz Biblos-a oz. želimo e-knjigo kupiti, imamo tukaj tudi povezavo do tja.

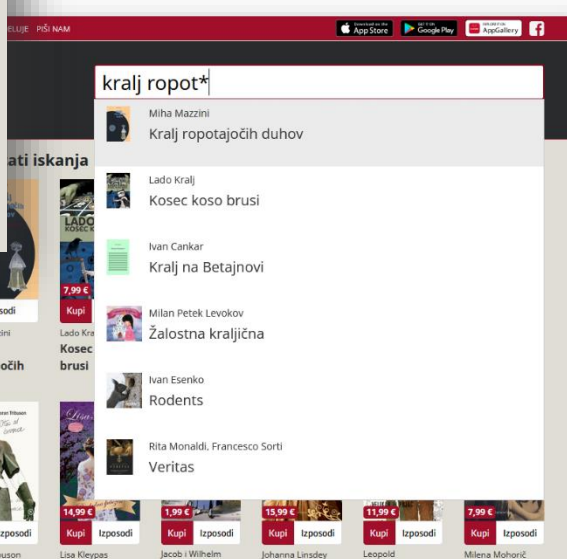
[NA VSEBINO](#)

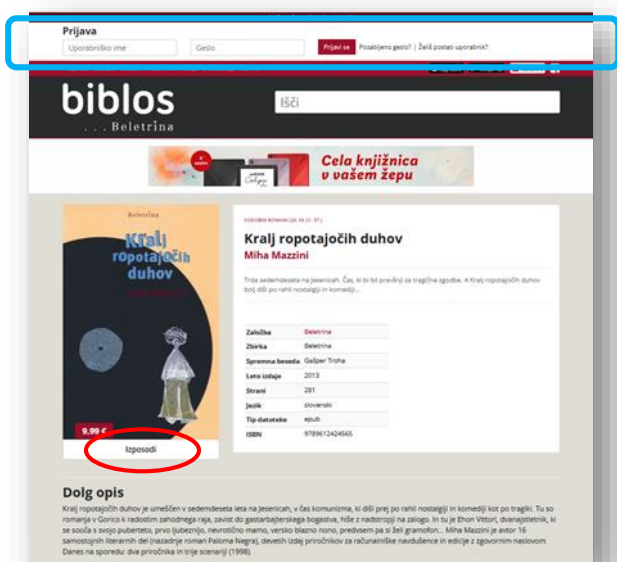
3.2 Izposoja ali nakup v zbirki BIBLOS

S spletnim iskalnikom poiščemo e-zbirko Biblos (<https://www.biblos.si/>).

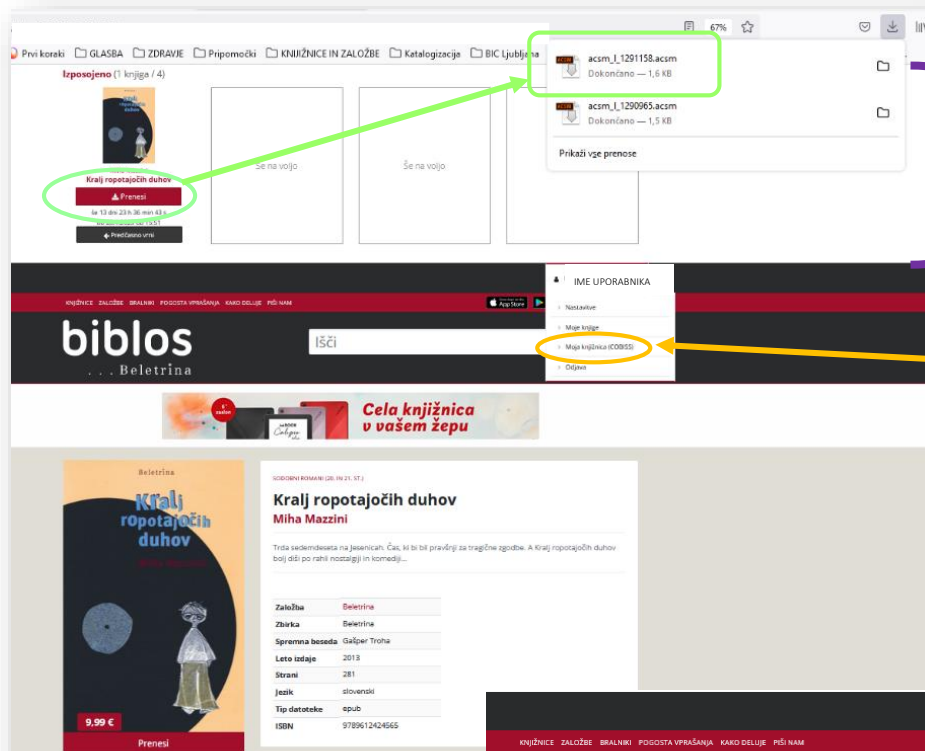
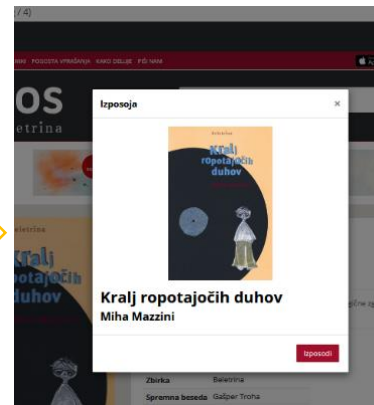


- Knjige lahko kupimo ali si jih izposodimo.
- Željeno knjigo poiščemo preko kategorij ali s pomočjo internega iskalnika.



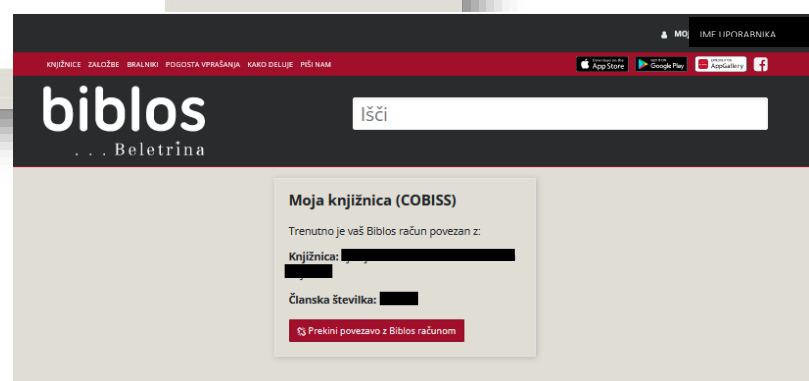


- Če si želimo knjigo izposoditi ali jo kupiti, se moramo najprej prijaviti z uporabnikim imenom in geslom.
- Za izposozo kliknemo na polje **Izposodi** na spodnjem robu slike. Odpre se novo okno, kjer odločitev še enkrat potrdimo.

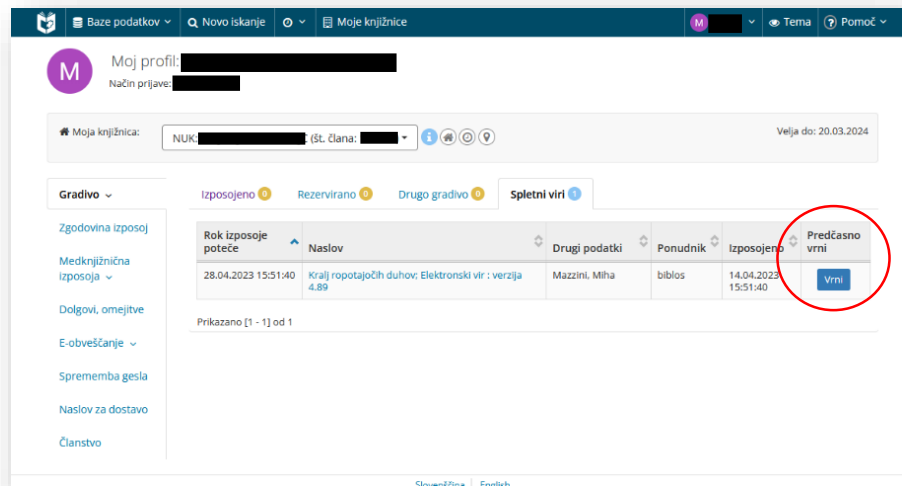


- Kliknemo na **Prenesi**. Prenos datoteke je viden med prenosi, na vrhu strani pa se odpre široka pasica s podatki o izposoji.

S klikom na **Moja knjižnica (COBISS)** vidimo, na katero člansko izkaznico smo si izposodili e-knjigo (pomembno, če imamo več članskih izkaznic).



- Evidenca izposoje je vodena v Moji knjižnici (COBISS+/Moj profil).
- Knjigo lahko predčasno vrnemo, v nasprotnem primeru, se datoteka po pretečeni izposoji zaklene.



[NA VSEBINO](#)

VELIKO ZADOVOLJSTVA PRI UPORABI APLIKACIJE MOJA KNJIŽNICA IN ZBIRKE BIBLOS!

V Ljubljani, 15. 4. 2023

Pripravila knjižničarka:
Mojca Jevnikar - Zajc, univ. dipl. bibl.